

WEB 4 SPORT



System-Updates

November 2019

<http://www.Web4Sport.de>
<http://www.HenkeSoftware.de>

*Henke
Software*

Inhaltsverzeichnis

1 Erweiterung der Alterseinteilungen	3
1.1 Neue Basistypen	3
1.2 Auswahl der Basistypen	3
1.3 Auswirkungen auf den Spielbetrieb.....	4
1.4 Rechnungsstellung	4
2 Newsletter	5
2.1 Verteilerlisten.....	5
2.1.1 Verwaltung der Listen	5
2.1.2 Verteilerlisten anwenden	7
2.2 Dynamische Anrede	8
2.2.1 Darstellung der zugestellten Emails	8
2.3 Formatierte Newsletter.....	9
2.3.1 Darstellung der Newsletter Eingabe	9
2.3.2 Links, E-Mail-Adressen, Tabellen	9
2.3.3 Beispiel für die Formatierung	9
2.3.4 Darstellung in zugestellten Emails	10
2.3.5 Darstellung in der online Mailbox	10
3 Kennzeichnung Anwartschaft	11
3.1 Einstellung der Kennzeichnung	11
3.2 Darstellung der Kennzeichnung	11
4 Darstellung des „Balltyp“ (Tischtennis)	12
5 HTTPS Weiterleitung für Downloads	13
6 Spielklassenbezeichnung – Übermittlung zu click-tt	14
7 Live Spielbericht (Tischtennis)	16
7.1 Hinweis auf doppelte Aufstellung.....	16
7.2 Spielbericht Export nach PDF	16
8 Rechnungsmodul – Anzeige der Stichtage	17

1 Erweiterung der Alterseinteilungen

Bislang hat das System 3 (bzw. 5) grundlegenden Unterscheidungen (Basistypen) für Alterseinteilungen:

- Jugend (Mädchen/Jungen)
- Schüler (Schüler/Schülerinnen)
- Mini

Mit diesen Basistypen hat jeder Verband die relevanten Einteilungen für den Verband erstellt, welche im System für alle Nutzer zu finden sind. Die Basistypen bilden hierbei jedoch das Rückgrat, auf dem verschiedene Unterscheidungen aufgebaut sind, um zwischen den Verbänden (auch Teilverbände innerhalb eines Landesverbandes) vergleichbar zu sein. Diese Unterscheidung in 5 Basistypen reicht heute nicht mehr aus, da eine feinere Unterscheidung notwendig ist. Die folgenden Anpassungen wurden hierfür vorgenommen.

1.1 Neue Basistypen

Die folgenden Basistypen stehen ab sofort zur Verfügung und haben die bisherigen abgelöst, bzw., wurden neu aufgenommen.

Ebene	Männlich	Weiblich	Bisher Män.	Bisher Weib.
1	Jungen 1	Mädchen 1	Jungen	Mädchen
2	Jungen 2	Mädchen 2	Schüler	Schülerinnen
3	Jungen 3	Mädchen 3	Mini	-
4	Jungen 4	Mädchen 4	-	-

1.2 Auswahl der Basistypen

Die bestehenden Einteilungen der Verbände wurden automatisch an die neuen Basistypen angepasst, entsprechend dem zuvor genannten Mapping. Die Zuordnung kann über die Verbandskonfiguration angesehen und angepasst werden.

The screenshot shows the 'Konfiguration' (Configuration) window for 'TTVSH'. The left sidebar lists various system areas, with 'Konfiguration' selected. The main area displays a table titled 'Einteilungen' (Divisions) with columns: Bezeichnung (Designation), Basistyp (Basetype), Altersbereich (Age Range), and Status. The table lists 10 divisions, each mapped to a specific basetype and age range.

Bezeichnung	Basistyp	Altersbereich	Status
Herren	Herren	31.12.2001 und älter	Aktiv
Damen	Damen	31.12.2001 und älter	Aktiv
Jungen	Jungen 1	01.01.2002 - 31.12.2004	Aktiv
Mädchen	Mädchen 1	01.01.2002 - 31.12.2004	Aktiv
Schüler A	Jungen 2	01.01.2005 - 31.12.2006	Aktiv
Schülerinnen A	Mädchen 2	01.01.2005 - 31.12.2006	Aktiv
Schüler B	Jungen 2	01.01.2007 - 31.12.2008	Aktiv
Schülerinnen B	Mädchen 2	01.01.2007 - 31.12.2008	Aktiv
Mini	Jungen 3	01.01.2009 und jünger	Aktiv
Senioren	Senioren	01.01.1980 und älter	Aktiv

Alle 8 neuen Basistypen stehen in der Einstellung einer Einteilung zur Verfügung.

Konfiguration	
Allgemein	Funktionäre
<div> <div> Einteilung Jungen Bezeichnung Basistyp Geschlecht Spieleralter, z.B. 1.1.1960 - 1.1.1994 Ersatzspieler Vorrunde/Rückrunde Spieler-Kennzeichnungen </div> <div> Damen Freizeit Herren Jungen 1 Jungen 2 Jungen 3 Jungen 4 Mädchen 1 Mädchen 2 Mädchen 3 Mädchen 4 Senioren Seniorinnen </div> <div> Aufstellung 04 Strafe Jungen akzeptieren (kein Hinweis) de gespielt </div> </div>	
RES <input checked="" type="radio"/> Standardeinstellung <input type="radio"/> Nicht verwenden	

1.3 Auswirkungen auf den Spielbetrieb

Eine Auswirkung ist nur bei Verbänden zu beachten, welche mehrere Teilverbände (z.B. Kreise) beinhalten. Es ist dringend zu empfehlen, dass alle Verbände die gleichen Bezeichnungen verwenden, um Probleme bei verbandsübergreifenden Aktionen (z.B. Mannschaften im Bezirk oder Land) zu vermeiden. Dies kann betreffen:

- Ersatzspieler aus anderen Alterseinteilungen (z.B. Jungen 2 in Jungen 1)

1.4 Rechnungsstellung

Diese Anpassung hat massiven Einfluss auf die Rechnungsverwaltung. Da die automatische Berechnung direkt auf verschiedene Alterseinteilungen und Stichtag zugreift, steht diese Anpassung in unmittelbarem Zusammenhang.

Das bedeutet: Wenn sie die Verwendung der Basistypen ändern, müssen die ebenfalls die Einstellungen zu den Rechnungsvorlagen überprüfen und anpassen.

Anträge (2430)		Zurück zur Rechnungsvorlage
Rechnungspunkt - Vereinswechsel		
Bezeichnung	Vereinswechsel	
Zusatz-Info (wird auf der Rechnung angezeigt)		
Themenzuordnung	Rechnungspunkt - Allgemein	
Betrag (einfach)	35,00 Euro	
Berechnung	Wechsel Damen/Seniorinnen Spieler (Nach Alter) <input checked="" type="checkbox"/> Wechsel Herren/Senioren Spieler (Nach Alter) <input checked="" type="checkbox"/> Wechsel Jungen 1 Spieler (Nach Alter) <input checked="" type="checkbox"/> Wechsel Jungen 2 Spieler (Nach Alter) <input checked="" type="checkbox"/> Wechsel Mädchen 1 Spieler (Nach Alter) <input checked="" type="checkbox"/> Wechsel Mädchen 2 Spieler (Nach Alter) <input checked="" type="checkbox"/>	
<input checked="" type="checkbox"/> Änderungen speichern <input checked="" type="checkbox"/> Vorlage löschen		

2 Newsletter

2.1 Verteilerlisten

2.1.1 Verwaltung der Listen

Der Bereich Newsletter wurde unterteilt in „Newsletter erstellen“ und „Verteilerlisten“. Über den Bereich Verteilerlisten können sie Listen erstellen und verwalten.

The screenshot shows the website interface for TTV Schleswig-Holstein e.V. The left sidebar contains a navigation menu with categories like 'Vereinsverwaltung', 'Verbandsverwaltung', and 'Kommunikation'. The 'Newsletter' link is highlighted with a red box. The main content area is titled 'Verbandsverwaltung: TTV Schleswig-Holstein e.V.' and features a sub-menu with 'Newsletter erstellen' and 'Verteilerlisten' (highlighted with a red box). Below this, the 'Verteilerlisten' section displays a table of existing lists:

Verteilerliste	Zuordnungen
Notfall-Gruppe	7 Zuordnungen
Großer Verteiler	0 Zuordnungen

A 'Neue Liste' button is located at the bottom right of the list area. The footer includes contact information (info@htts.de) and links to 'Impressum', 'Datenschutz', and 'Kontakt'.

Über den Button „Neue Liste“ können sie eine neue Liste erstellen. Hierbei wird im ersten Schritt nur die Bezeichnung der Liste vergeben.

This screenshot shows the 'Neue Verteilerliste' form. It has a sub-menu with 'Newsletter erstellen' and 'Verteilerlisten'. The 'Neue Verteilerliste' section contains a form with a 'Bezeichnung' (Name) field, which is currently empty. Below the form is a 'Verteiler aufnehmen' button.

Nach dem Speichern der neuen Liste kommen sie zu der Detailansicht der Listen, um Personen und Personengruppen zu der Liste zuzuordnen.

Newsletter

Newsletter erstellenVerteilerlisten

Verteilerlisten

Verteilerliste Notfall-Gruppe

Bezeichnung

Notfall-Gruppe

➡ Änderung speichern

✗ Verteiler löschen

Zuweisungen zu dieser Verteilerliste

Personen Direktzuweisung

Thimm, Ingrid ✗

Willhöft, Jens ✗

Verbands-Funktionäre

Vizepräsident Lehre ✗

Vorsitzender des Ältestenrats ✗

Vereins-Funktionäre

Abteilungsleiter Herren (Verantwortlicher) ✗

Verband-Berechtigungen

Geschäftsstelle ✗

TTVSH Jugendausschuss ✗

Nutzer suchen & aufnehmen

Suchbegriff

➡ Nutzer suchen

Funktion oder Gruppe aufnehmen

Auswahl

-- bitte wählen --

➡ Aufnehmen

Es können 4 verschiedenen Arten von Zuweisungen vorgenommen werden:

- **Personen Direktzuweisung**
Hierbei können sie Nutzer auswählen, welche sich am System registriert haben. Die Auswahl erfolgt in der Box „Nutzer suchen“. Gehen sie hierbei den Namen des Nutzers an, und es werden passende Nutzer aufgelistet, von denen sie den richtigen auswählen und zuordnen können
- **Verbands-Funktionäre**
Wählen sie eine Funktion in ihrem Verband aus. Passende Personen werden bei der Erstellung des Newsletters automatisch ermittelt
- **Vereins-Funktionäre**
Wählen sie eine Funktion der Vereine aus. Passende Personen werden bei der Erstellung des Newsletters automatisch ermittelt
- **Verband-Berechtigungen**
Sie finden hierbei alle Berechtigungsgruppen, die sie für die Verwaltung des Verbandes erstellt haben.

Auf diesem Weg können sie Verteilerlisten aus verschiedenen Kategorien und Kriterien zusammenstellen.

2.1.2 Verteilerlisten anwenden

Bei der Erstellung von Newslettern können sie direkt auf Verteilerlisten zugreifen. Sie befinden sich in der „Funktions Auswahl“ Box.

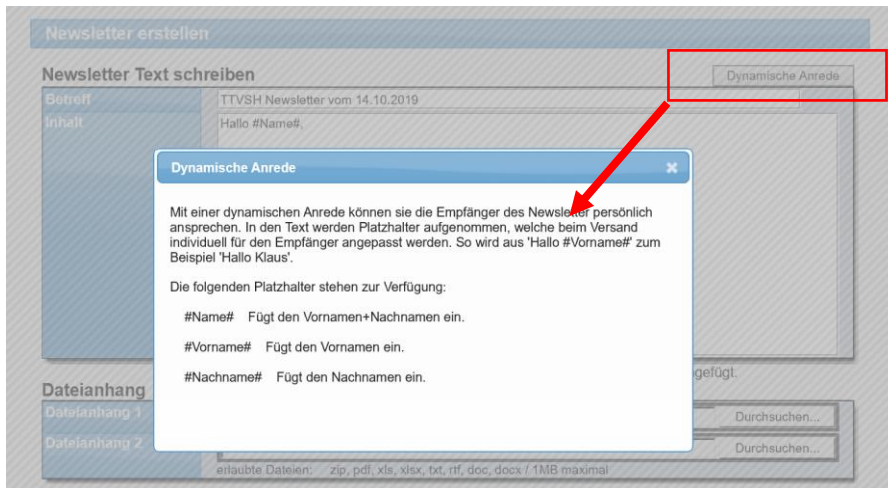
The screenshot shows a web interface for creating newsletters. At the top, there is a blue header bar with the text 'Newsletter'. Below it, there are two buttons: 'Newsletter erstellen' (highlighted with a red box) and 'Verteilerlisten'. Below these buttons is a blue bar with the text 'Newsletter erstellen'. Underneath, there is a section titled 'Newsletter Empfänger auswählen'. On the left, there are two buttons: 'Verband Auswahl' and 'Funktions Auswahl'. The 'Funktions Auswahl' button is highlighted with a red box, and its dropdown menu is open, showing a list of options: 'Verteilerlisten', 'Notfall-Gruppe', 'Großer Verteiler', 'Funktionäre-Verband', 'Alle Verbandsfunktionäre', 'Präsident', 'Vizepräsident Finanzen', 'Vizepräsident Erwachsenensport', 'Vizepräsident Jugendsport', and 'Stellvertretender Vizepräsident Jugendsport'. To the right of the dropdown menu, there is a button labeled 'Personen hinzufügen'. Below the dropdown menu, there is a yellow box with the text 'ausführen, um verschiedene er zusammenzufügen.'

Die Personen werden nach der Auswahl ermittelt und in die Liste der Empfänger aufgenommen.

2.2 Dynamische Anrede

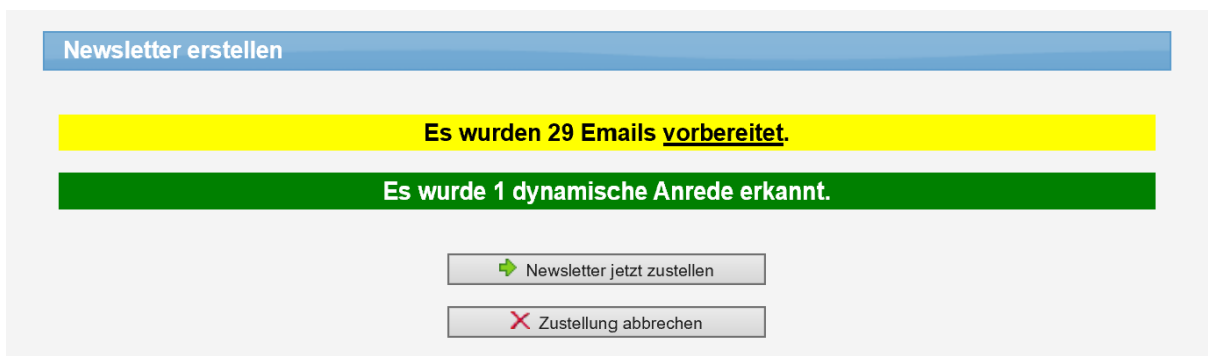
Die dynamische Anrede in Newslettern wurde erweitert. Bislang konnte nur die Kombination Vorname+Nachname dynamisch gestaltet werden, was jetzt erweitert wurde.

Ein Hinweis hierzu finden sie mit dem entsprechenden Button.

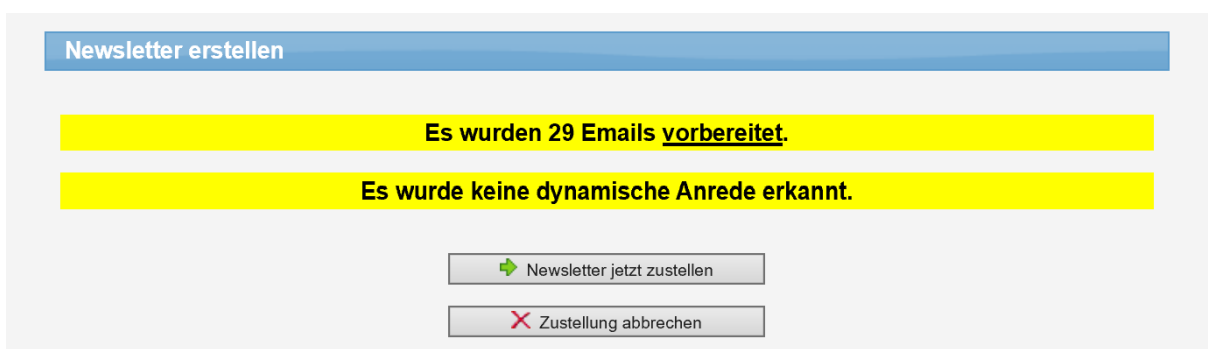


2.2.1 Darstellung der zugestellten Emails

Beim Versand des Newsletters wird nach dem Schritt der Vorbereitung ebenfalls angezeigt, ob eine dynamische Anrede erkannt wurde.



Sollte es eine versehentlich falsche Schreibweise der dynamischen Adresse gegeben haben, können sie an dieser Stelle nochmals die Zustellung abbrechen.



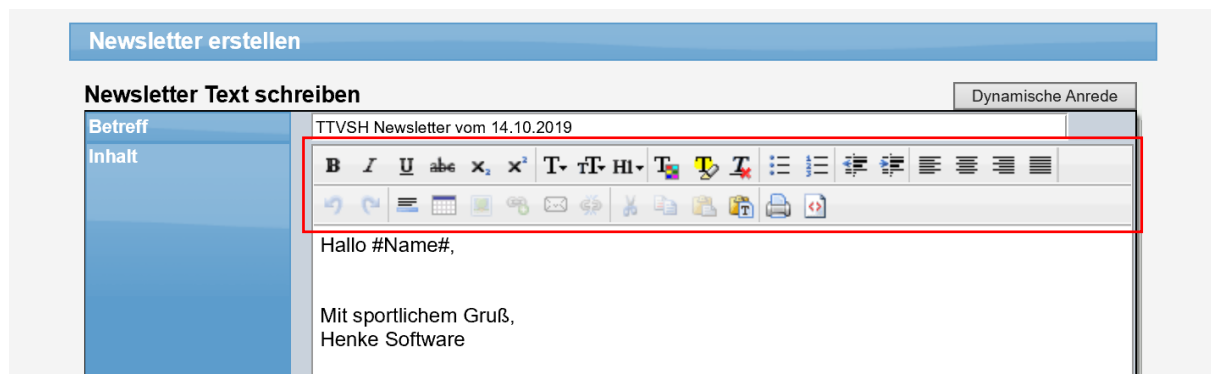
2.3 Formatierte Newsletter

Die Newsletter werden vom System standardmäßig im „Plain Text“ Format verschickt. Dieses Format lässt keine Formatierungen des Textes zu (z.B. Schriftgröße, Fett, Farben), dafür ist jedoch sichergestellt, dass die E-Mail mit jedem Email-Programm lesbar ist.

Wir haben diese Funktion jetzt erweitert, so dass jetzt auch Formatierungen beim Newsletter-Versand möglich sind.

2.3.1 Darstellung der Newsletter Eingabe

Bei der Erfassung eines Newsletters werden jetzt ebenfalls entsprechende Optionen zur Formatierung angeboten. Über die verschiedenen Elemente können sie die Formatierung von einzelnen Textpassagen vornehmen.

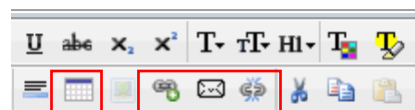


2.3.2 Links, E-Mail-Adressen, Tabellen

Für das Aufnehmen von Links und Email-Adressen wurden spezielle Schaltflächen aufgenommen. Mit diesen

Schaltflächen können sie einen Text mit einem Link auf eine Internetseite, bzw. mit einem Link auf eine E-Mail-Adresse verknüpfen.

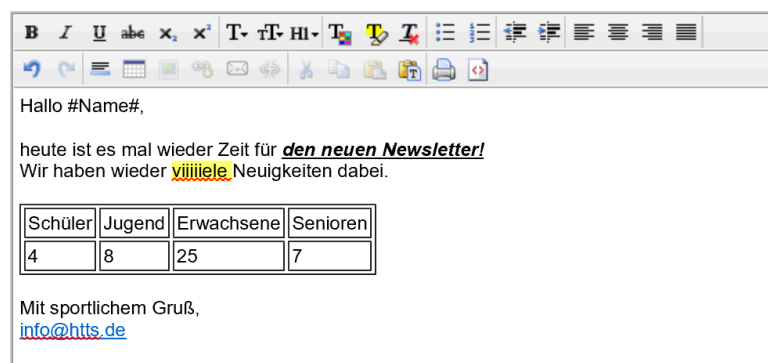
Ebenfalls gibt es eine Schaltfläche für das Aufnehmen einer Tabelle. Sie können angeben, wie viele Spalten und Zeilen die Tabelle haben soll, und diese wird entsprechend in den Text eingebunden.



2.3.3 Beispiel für die Formatierung

Nebenstehen ist ein Beispiel für verschiedene Optionen der Formatierung zu sehen.

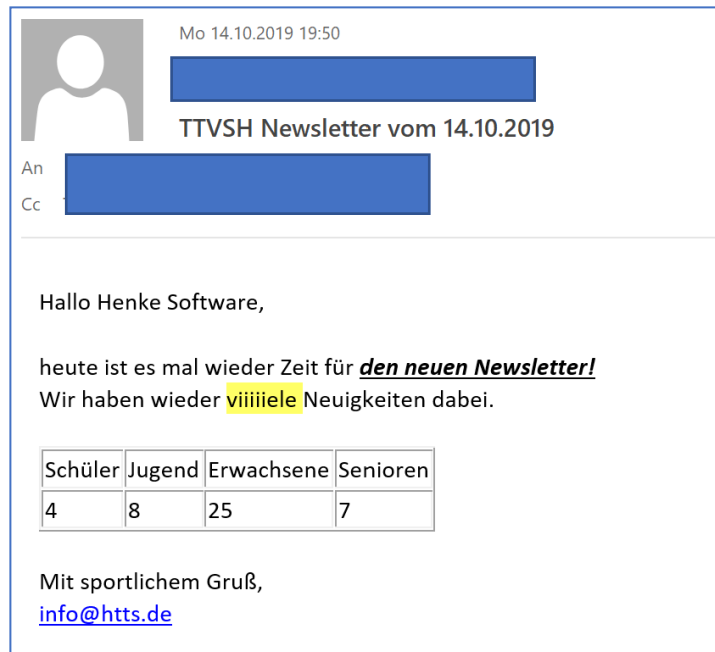
- Fett, kursiv, Unterstrichen
- Farbiger Hintergrund
- Tabelle
- Verlinkung



2.3.4 Darstellung in zugestellten Emails

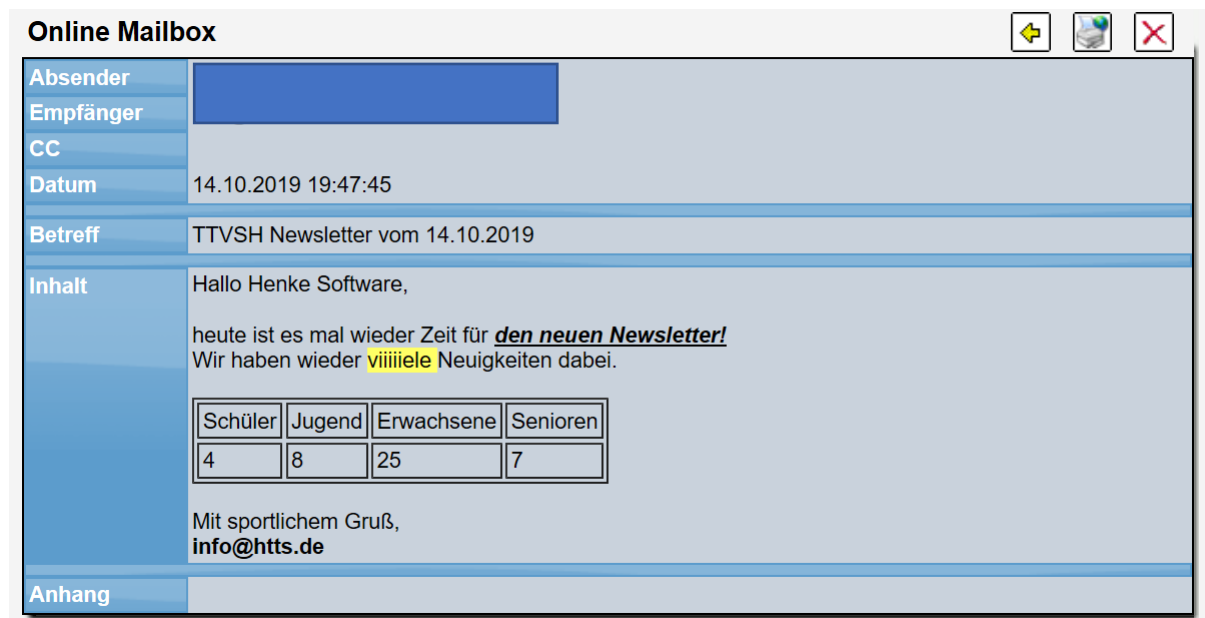
In der zugestellten Email wird die Email identisch zu der Eingabe dargestellt. Alle Formatierungen sind enthalten, ebenfalls die eingefügten Links.

Falls das Email-Programm keine Darstellung von HTML-Formatierungen unterstützt, wird hierbei ebenfalls der Plain-Text mit zugeschickt. Hierfür wurde von unserem System der formatierte Text in einen Unformatierten Text umgewandelt.



2.3.5 Darstellung in der online Mailbox

Auch in der Online-Mailbox wird die E-Mail mit allen gewählten Formatierungen dargestellt, ebenfalls funktionieren die eingebundenen Links.



3 Kennzeichnung Anwartschaft

Neben den bestehenden Kennzeichnungen in einer Staffeltabelle (Meister, Aufstieg Abstieg, Relegation) wurden jetzt ebenfalls Kennzeichnungen für Anwartschaft (Aufstieg und Abstieg). Die Kennzeichnung hat keinen Einfluss auf die Datenübernahmen. Teams werden unabhängig von der Kennzeichnung in andere Staffeln versetzt, wenn diese Staffeln eingetragen wurden.

3.1 Einstellung der Kennzeichnung

Die Einstellung geht über das Menüpunkt „Auf- und Abstieg“ in der Staffilverwaltung. Das Menü wurde mit den beiden neuen Kennzeichnungen erweitert.

Damen - Landesliga Nord - TTVSH (Damen) - 2019/2020
Zurück zur Liste

Übersicht
Daten
Teams
Spielplan
Kontrolle
Kommunikation

Regelung von Auf- und Abstieg

Tabelle

Platz	Kennzeichnung	Wechsel in neuen Wettbewerb	Aktuelles Team
1.	Meister	-- Bitte wählen --	TSV Vineta Audorf 1
2.	Aufstieg - Anwartschaft	-- Bitte wählen --	SG GW-Nord/PSV 1
3.	Keine Zuweisung		Polizei SV Kiel 1
4.	Aufstieg		Kieler TB Brunswik 1
5.	Aufstieg - Relegation		SV Fockbek 1
6.	Aufstieg - Anwartschaft		SV Friedrichsort 1
7.	Abstieg - Anwartschaft	-- Bitte wählen --	Rendsburger TSV 1
	Abstieg - Relegation	-- Bitte wählen --	
	Abstieg		

Änderungen speichern

3.2 Darstellung der Kennzeichnung

In der Tabelle werden die entsprechenden Tabellenplätze entsprechend dargestellt

Beispiel - Allgemeine Tabelle

Platz	Mannschaft	ST	Spiele	Punkte
	1 TSV Vineta Audorf	3	23:9	5:1
A [†]	2 SG GW-Nord/PSV	1	8:5	2:0
	3 Polizei SV Kiel	2	12:15	1:3
	4 Kieler TB Brunswik	0	0:0	0:0
	5 SV Fockbek	0	0:0	0:0
A _↓	6 SV Friedrichsort	1	1:8	0:2
↓	7 Rendsburger TSV	1	1:8	0:2

Beispiel - Mini Tabelle

Pl. Mannschaft	Punkte
1 TSV Vineta Audorf	5:1
2 SG GW-Nord/PSV	2:0
3 Polizei SV Kiel	1:3
4 Kieler TB Brunswik	0:0
5 SV Fockbek	0:0
6 SV Friedrichsort	0:2
7 Rendsburger TSV	0:2

4 Darstellung des „Balltyp“ (Tischtennis)

Jeder Verein kann einstellen, welche Abfragen/Informationen zum Balltyp (Material + Marke) bei der Teammeldung abgefragt werden soll.

Wurde diese Information einmal gespeichert, wird diese auf mit der Datenübernahme in der nächsten Saison übertragen.

Die Wahl des Materials (Plastik vs. Zelluloid) ist mittlerweile nicht mehr im Fokus, wird jedoch nach wie vor angezeigt, wenn der Verein keine Änderung vornimmt. Dies ist auch der Fall, wenn der Verband die Option in der Konfiguration deaktiviert hat.

Wir haben diese Überprüfung/Anzeige jetzt verbessert, so dass das Ballmaterial nicht mehr ausgewiesen wird, wenn der Verband die Abfrage nach dem Material nicht mehr aktiviert hat.

Beispiel alt:

Email	Online-Formular	PLZ/Ort	25704 Meldorf
		Karte	Details
		Spieltag	Sonntag, 13:00 Uhr

Die Mannschaft verwendet Plastikbälle

Einzel Bilanzen									
Position	Spieler	Kennzeichnung	ST	PK1	PK2	PK3	PK4	Gesamt	LivePZ
1.	Höbke Dibbern	WES	3	2:1	3:0	1:0		6:1	1613

Beispiel neu:

Email	Online-Formular	PLZ/Ort	25704 Meldorf
		Karte	Details
		Spieltag	Sonntag, 13:00 Uhr

Einzel Bilanzen									
Position	Spieler	Kennzeichnung	ST	PK1	PK2	PK3	PK4	Gesamt	LivePZ
1.	Höbke Dibbern	WES	3	2:1	3:0	1:0		6:1	1613

5 HTTPS Weiterleitung für Downloads

Für die meisten Seiten im System stellen wir mittlerweile einen SSL gesicherten Zugang (HTTPS) zur Verfügung. Der Nutzer wird automatisch auf die HTTPS Seite weitergeleitet, wenn er die Seite aufruft.

Wir haben diese automatische Weiterleitung jetzt auch für Download/Exporte erweitert.

Wenn ein Nutzer einen Download (Tischtennis, Fußball, Sport) direkt aufruft, wird sein Aufruf automatisch auf eine SSL gesicherte Seite weitergeleitet.

6 Spielklassenbezeichnung – Übermittlung zu click-tt

Bei der Übermittlung der Daten zu click-tt ist die Bezeichnung der Spielklassen ein wichtiger Punkt. Durch unterschiedliche Nomenklatur kommt es hierbei zu Problemen aus Seiten click-tt. Die Angleichung der Bezeichnungen für click-tt erfolgt unter „Tools“ in der Verwaltung des Spielbetriebes.

The screenshot shows the 'Spielbetrieb - Tools' interface. The 'ClickTT' tab is selected. Below it, the 'Click-TT Staffeldaten - 2019/2020' table is displayed. The table has columns for 'Staffel/Gruppe', 'Click-Spielklasse', 'Click-Liga', 'Click-Staffel', and 'Click-Kurz'. The 'Tools' menu item in the left sidebar is highlighted with a red box.

Staffel/Gruppe	Click-Spielklasse	Click-Liga	Click-Staffel	Click-Kurz	
1. Kreisklasse Herren	1. Kreisklasse D/H	1. Kreisklasse Herren	1. Kreisklasse Herren	1. Kreisklasse	<input checked="" type="checkbox"/>
2. Kreisklasse A Herren	2. Kreisklasse D/H	2. Kreisklasse Herren	2. Kreisklasse A Herren	2. Kreisklasse A	<input checked="" type="checkbox"/>
2. Kreisklasse B Herren	2. Kreisklasse D/H	2. Kreisklasse Herren	2. Kreisklasse B Herren	2. Kreisklasse B	<input checked="" type="checkbox"/>
3. Kreisklasse A Herren	3. Kreisklasse D/H	3. Kreisklasse Herren	3. Kreisklasse A Herren	3. Kreisklasse A	<input checked="" type="checkbox"/>
3. Kreisklasse B Herren	3. Kreisklasse D/H	3. Kreisklasse Herren	3. Kreisklasse B Herren	3. Kreisklasse B	<input checked="" type="checkbox"/>
4. Kreisklasse Herren	4. Kreisklasse D/H	4. Kreisklasse Herren	4. Kreisklasse Herren	4. Kreisklasse	<input checked="" type="checkbox"/>
Kreisliga Herren Ostholstein	1. Kreisliga D/H	1. Kreisliga Herren	Kreisliga Ostholstein Herren	Kreisliga Ostholstein	<input checked="" type="checkbox"/>
Kreisliga Jungen 13	1. Kreisliga J/S	1. Kreisliga Jungen 13	Kreisliga Jungen 13	Kreisliga	<input checked="" type="checkbox"/>
Kreisliga Jungen 18	1. Kreisliga J/S	1. Kreisliga Jungen 18	Kreisliga Jungen 18	Kreisliga	<input checked="" type="checkbox"/>
Kreispokal Leistungsklasse A	1. Kreisliga J/S	1. Kreisliga Jungen 18	Kreispokal LK A Jungen 18	Kreispokal LK A	<input type="checkbox"/>
Kreispokal Leistungsklasse B	1. Kreisliga J/S	1. Kreisliga Jungen 18	Kreispokal LK B Jungen 18	Kreispokal LK B	<input type="checkbox"/>
Kreispokal Ostholstein 2019/20		Herren	Kreispokal Herren	Kreispokal	<input type="checkbox"/>
Relegation 1. KK	2. Kreisklasse D/H	2. Kreisklasse Herren	Relegation 1. KK Herren	Relegation 1. KK	<input type="checkbox"/>

Dies sind die aktuellen Anforderungen:

Folgende Regeln gelten für die Bezeichnungen der Staffel (Gruppe):

Der Name einer Staffel beginnt zunächst einmal immer mit dem Liga-Namen. Wenn es nur eine Staffel (Gruppe) gibt (also keine Parallelstaffeln), ist der Staffeldname identisch mit dem Liganamen. Wenn es Parallelstaffeln gibt, folgt hinter dem kompletten Liganamen die eindeutige Bezeichnung der Parallelstaffel, also z. B. Nord oder Süd, West oder Ost, oder auch "Allgäu" oder "Bodensee", wenn es eine Parallelstaffel „Allgäu“ und eine Parallelstaffel „Bodensee“ gibt. Die Kennung der Parallelstaffeln durch das zusätzliche Wort „Staffel“ oder „Gruppe“ ist nur dort erforderlich und zulässig, wo die Unterscheidung nicht durch die Namen der Region, sondern durch einzelne Buchstaben (A, B, C, D, ...) oder einzelne Ziffern (1, 2, 3, 4, ...) erfolgt.

Kurzbezeichnung der Staffel:

Die Kurzbezeichnung der Staffel ist identisch mit der Langbezeichnung mit der einzigen Einschränkung, dass darin die Altersklasse (Herren, Damen, Jungen, Mädchen, Schüler, Schülerinnen) nicht enthalten ist. Die Liga und die regionale Bezeichnung der Parallelstaffel, also z. B. Nord oder Süd, West oder Ost, Staffel A oder Staffel B, Staffel 1 oder Staffel 2 oder auch "Allgäu" oder "Bodensee", darf nicht abgekürzt werden.

Auf der oben genannten Seite finden sie „Vorschläge laden“. Hierüber können sie Vorschläge entsprechend diesem Muster laden.

Bitte beachten sie, dass dieser Vorschlagsgenerator auf die vorhandenen Einstellungen der Staffel zugreift (Kurzname, Langname, Ranking, Alterseinteilung). Es ist hierbei jedoch nicht möglich, alle erdenklichen Variationen und Kombinationen abzudecken. **Eine nachträgliche Kontrolle und ggf. manuelle Anpassung kann oftmals notwendig sein.**

Beispiel TTVSH:

Staffel/Gruppe	Click-Spielklasse	Click-Liga	Click-Staffel	Click-Kurz	✓
Damen - Landesliga Nord - TTVSH	1. Landesliga D/H	1. Landesliga Damen	Landesliga Nord Damen	Landesliga Nord	<input checked="" type="checkbox"/>
Damen - Landesliga Süd - TTVSH	1. Landesliga D/H	1. Landesliga Damen	Landesliga Süd Damen	Landesliga Süd	<input checked="" type="checkbox"/>
Damen - Verbandsliga - TTVSH	1. Verbandsliga D/H	1. Verbandsliga Damen	Verbandsliga Damen	Verbandsliga	<input checked="" type="checkbox"/>
Herren - Landesliga Nord - TTVSH	1. Landesliga D/H	1. Landesliga Herren	Landesliga Nord Herren	Landesliga Nord	<input checked="" type="checkbox"/>
Herren - Landesliga Süd - TTVSH	1. Landesliga D/H	1. Landesliga Herren	Landesliga Süd Herren	Landesliga Süd	<input checked="" type="checkbox"/>
Herren - Verbandsliga - TTVSH	1. Verbandsliga D/H	1. Verbandsliga Herren	Verbandsliga Herren	Verbandsliga	<input checked="" type="checkbox"/>
Landespokalmeisterscha		Herren	Landespokalmeisterscha Herre	Landespokalmeisterschl	<input type="checkbox"/>
Relegation LL Nord Damen		Damen	Relegation LLND Damen	Relegation LLND	<input type="checkbox"/>
Relegation LL Nord Herren		Herren	Relegation LLNH Herren	Relegation LLNH	<input type="checkbox"/>
Relegation LL Süd Damen		Damen	Relegation LLSd Damen	Relegation LLSd	<input type="checkbox"/>
Relegation LL Süd Herren		Herren	Relegation LLSH Herren	Relegation LLSH	<input type="checkbox"/>
Relegation Verbandsliga Damen	1. Verbandsliga D/H	1. Verbandsliga Damen	Relegation VLD Damen	Relegation VLD	<input type="checkbox"/>
Relegation Verbandsliga Herren	1. Verbandsliga D/H	1. Verbandsliga Herren	Relegation VLH Herren	Relegation VLH	<input type="checkbox"/>
Überregional D	1. Oberliga D/H	1. Oberliga Damen	Überregional D Damen	Überregional D	<input type="checkbox"/>
Überregional H	2. Bundesliga D/H	2. Bundesliga Herren	Überregional H Herren	Überregional H	<input type="checkbox"/>
Überregional Herren 2	2. Bundesliga D/H	2. Bundesliga Herren	Überregional 2 Herren	Überregional 2	<input type="checkbox"/>

Beispiel TTVSH Bezirk 4:

Staffel/Gruppe	Click-Spielklasse	Click-Liga	Click-Staffel	Click-Kurz	✓
Bezirksliga - Jungen 18 - Bezirk IV	1. Bezirksliga J/S	1. Bezirksliga Jungen 1	Bezirksliga Jungen 18	Bezirksliga	<input checked="" type="checkbox"/>
Bezirksliga Jungen 15 - Bezirk 4	1. Bezirksliga J/S	1. Bezirksliga Jungen 1	Bezirksliga Jungen 15	Bezirksliga	<input type="checkbox"/>
Bezirksliga Mädchen 15 - Bezirk 4	1. Bezirksliga J/S	1. Bezirksliga Mädchen	Bezirksliga Mädchen 15	Bezirksliga	<input type="checkbox"/>
Bezirksliga Mädchen 18 Bezirk 4	1. Bezirksliga J/S	1. Bezirksliga Mädchen	Bezirksliga Mädchen 18	Bezirksliga	<input type="checkbox"/>
BZMM Jungen 15	1. Bezirksliga J/S	1. Bezirksliga Jungen 1	BZMM Jungen 15	BZMM	<input type="checkbox"/>
BZMM Jungen 18	1. Bezirksliga J/S	1. Bezirksliga Jungen 1	BZMM Jungen 18	BZMM	<input type="checkbox"/>
BZMM Mädchen 15	1. Bezirksliga J/S	1. Bezirksliga Mädchen	BZMM Mädchen 15	BZMM	<input type="checkbox"/>
BZMM Mädchen 18	1. Bezirksliga J/S	1. Bezirksliga Mädchen	BZMM Mädchen 18	BZMM	<input type="checkbox"/>
Damen - 1. Bezirksliga - Bezirk 4	1. Bezirksliga D/H	1. Bezirksliga Damen	1. Bezirksliga Damen	1. Bezirksliga	<input type="checkbox"/>
Damen - 2. Bezirksliga - Bezirk 4	2. Bezirksliga D/H	2. Bezirksliga Damen	2. Bezirksliga Damen	2. Bezirksliga	<input type="checkbox"/>
Freundschaftsrunde Herren 2012		Herren	Freundschaftsrunde H Herren	Freundschaftsrunde H	<input type="checkbox"/>
Herren - 1. Bezirksliga - Bezirk 4	1. Bezirksliga D/H	1. Bezirksliga Herren	1. Bezirksliga Herren	1. Bezirksliga	<input checked="" type="checkbox"/>
Herren - 2. Bezirksliga Nord - Bezirk 4	2. Bezirksliga D/H	2. Bezirksliga Herren	2. Bezirksliga Nord Herren	2. Bezirksliga Nord	<input checked="" type="checkbox"/>
Herren - 2. Bezirksliga Süd - Bezirk 4	2. Bezirksliga D/H	2. Bezirksliga Herren	2. Bezirksliga Süd Herren	2. Bezirksliga Süd	<input checked="" type="checkbox"/>
Relagation Abstieg Herren in Kreisliga Platz 8 vs 8	2. Bezirksliga D/H	2. Bezirksliga Herren	Ab in KL 8 vs 8 Herren	Ab in KL 8 vs 8	<input type="checkbox"/>
Relagation Abstieg Herren in Kreisliga Platz 9 vs 9	2. Bezirksliga D/H	2. Bezirksliga Herren	Ab in KL 9 vs 9 Herren	Ab in KL 9 vs 9	<input checked="" type="checkbox"/>
Relagation Aufstieg Herren in 1. Bezirksliga	2. Bezirksliga D/H	2. Bezirksliga Herren	Auf in 1. BZ Herren	Auf in 1. BZ	<input type="checkbox"/>

Beispiel TTVSH Kreis Ostholstein:

Staffel/Gruppe	Click-Spielklasse	Click-Liga	Click-Staffel	Click-Kurz	✓
1. Kreisklasse Herren	1. Kreisklasse D/H	1. Kreisklasse Herren	1. Kreisklasse Herren	1. Kreisklasse	<input checked="" type="checkbox"/>
2. Kreisklasse A Herren	2. Kreisklasse D/H	2. Kreisklasse Herren	2. Kreisklasse A Herren	2. Kreisklasse A	<input checked="" type="checkbox"/>
2. Kreisklasse B Herren	2. Kreisklasse D/H	2. Kreisklasse Herren	2. Kreisklasse B Herren	2. Kreisklasse B	<input checked="" type="checkbox"/>
3. Kreisklasse A Herren	3. Kreisklasse D/H	3. Kreisklasse Herren	3. Kreisklasse A Herren	3. Kreisklasse A	<input checked="" type="checkbox"/>
3. Kreisklasse B Herren	3. Kreisklasse D/H	3. Kreisklasse Herren	3. Kreisklasse B Herren	3. Kreisklasse B	<input checked="" type="checkbox"/>
4. Kreisklasse Herren	4. Kreisklasse D/H	4. Kreisklasse Herren	4. Kreisklasse Herren	4. Kreisklasse	<input checked="" type="checkbox"/>
Kreisliga Herren Ostholstein	1. Kreisliga D/H	1. Kreisliga Herren	Kreisliga Ostholstein Herren	Kreisliga Ostholstein	<input checked="" type="checkbox"/>
Kreisliga Jungen 13	1. Kreisliga J/S	1. Kreisliga Jungen 13	Kreisliga Jungen 13	Kreisliga	<input checked="" type="checkbox"/>
Kreisliga Jungen 18	1. Kreisliga J/S	1. Kreisliga Jungen 18	Kreisliga Jungen 18	Kreisliga	<input checked="" type="checkbox"/>
Kreispolak Leistungsklasse A	1. Kreisliga J/S	1. Kreisliga Jungen 18	Kreispolak LK A Jungen 18	Kreispolak LK A	<input type="checkbox"/>
Kreispolak Leistungsklasse B	1. Kreisliga J/S	1. Kreisliga Jungen 18	Kreispolak LK B Jungen 18	Kreispolak LK B	<input type="checkbox"/>
Kreispolak Ostholstein 2019/20		Herren	Kreispolak Herren	Kreispolak	<input type="checkbox"/>
Relegation 1. KK	2. Kreisklasse D/H	2. Kreisklasse Herren	Relegation 1. KK Herren	Relegation 1. KK	<input type="checkbox"/>

7 Live Spielbericht (Tischtennis)

Im Live-Spielbericht wurden 2 Erweiterungen vorgenommen.

7.1 Hinweis auf doppelte Aufstellung

Falls ein Spieler versehentlich doppelt aufgestellt wurde, erfolgt ein Hinweis.

Nusser TSV 7 -vs- VFL Schönberg 3

13.10.17 | 9. Kreisklasse | Spiel 20

Die Aufstellung wurden gespeichert.

Der Spieler Tadeusz Malinowski ist mehrfach im Einzel aufgestellt.

Aufstellung Einzel

Nusser TSV 7		VFL Schönberg 3	
1.	1. Malinowski, Tadeusz	1.	1. Meins, Gerhard
2.	2. Bräuer, Manfred	2.	2. Kruse, Helmut
3.	3. Dobrowolski, Olaf	3.	5. Hoferichter, Ulrich
4.	1. Malinowski, Tadeusz	4.	3. Skavran, Hans-Joachim

Aufstellung Doppel

7.2 Spielbericht Export nach PDF

Der aktuelle Zwischenstand des Spieles kann jetzt jederzeit nach PDF exportiert werden.

Ein entsprechendes Icon ist auf der Seite der Eingabe der Ergebnisse zu finden.

E2 Kruse, Helmut [3:5]

E3 Hoferichter, Ulrich

E4 Skavran, Hans-Joachim

D2 Hoferichter U. / Skavran H.

D1 Meins G. / Kruse H.

d übernehmen' automatisch an den Server übermittelt und
en notwendig.



2:2 9:13

Bitte beachten sie, dass dies lediglich ein Spielbericht mit
ZWISCHENSTAND aus Live-Spielbericht ist.

PUNKTMANNSCHAFTSSPIEL

A Nusser TSV VII		B VFL Schönberg III	
Nr.	Name, Vorname	Nr.	Name, Vorname
1	Malinowski, Tadeusz	1	Meins, Gerhard
2	Bräuer, Manfred	2	Kruse, Helmut
3	Dobrowolski, Olaf	3	Hoferichter, Ulrich
4	Langer, Lars	4	Skavran, Hans-Joachim
5		5	
6		6	
D1	Malinowski, Tadeusz Bräuer, Manfred	D1	Meins, Gerhard Kruse, Helmut
D2	Dobrowolski, Olaf Langer, Lars	D2	Hoferichter, Ulrich Skavran, Hans-Joachim
D3		D3	
Ersatzspieler / Liga / Position		Ersatzspieler / Liga / Position	

Verband	Kreisverband Lauenburg
Spielklasse	9. Kreisklasse
Spielnummer	20
Datum	13.10.2017
Spielstart	20:00
Spielende	16:00
Austragungsort	-- Keine Angaben --
Spelsystem	4er Dietze Paarkreuz
Einh.Trikot A	Ja
Einh.Trikot B	Ja
Zählgeräte	Ja
Banden	Ja

Nr	Mannschaft A	Nr	Mannschaft B	1.	2.	3.	4.	5.	AK	Satz	Pkt.
D1	Malinowski/Bräuer	D2	Hoferichter/Skavran	7:11	3:11	11:7	13:15		1:3	0:1	
D2	Dobrowolski/Langer	D1	Meins/Kruse	7:11	5:11	11:4	11:0	16:14	3:2	1:0	
E1	Malinowski, Tadeusz	E2	Kruse, Helmut	5:11	11:7	11:6	3:11	11:1	3:2	1:0	
E2	Bräuer, Manfred	E1	Meins, Gerhard	3:11	11:3	9:11	3:11		1:3	0:1	
E3	Dobrowolski, Olaf	E4	Skavran, Hans-Joachim	2:11	11:7	2:4			1:1	0:0	
E4	Langer, Lars	E3	Hoferichter, Ulrich	7:11	2:7				0:1	0:0	
E1	Malinowski, Tadeusz	E1	Meins, Gerhard	8:11	6:5				0:1	0:0	
E2	Bräuer, Manfred	E2	Kruse, Helmut	3:5					0:0	0:0	
E3	Dobrowolski, Olaf	E3	Hoferichter, Ulrich						0:0	0:0	
E4	Langer, Lars	E4	Skavran, Hans-Joachim						0:0	0:0	
D2	Dobrowolski/Langer	D2	Hoferichter/Skavran						0:0	0:0	
D1	Malinowski/Bräuer	D1	Meins/Kruse						0:0	0:0	

Unterschriften unter dem Spielbericht

Gastgeber	tzftz
Gast	fg

Satzverhältnis Punkteverhältnis

--	--

8 Rechnungsmodul – Anzeige der Stichtage

Viele Rechnungen beruhen auf Stichtagen, um eine Einteilung der Spieler in Erwachsene und verschiedene Jugend Ebenen zu ermöglichen.

Wir haben diese Stichtage jetzt sichtbar und änderbar in die Erstellungen von Rechnungen aufgenommen. Diese Erweiterung umfasst ebenfalls bereits die neue Einteilung der Altersklassen im Jugendbereich.

Rechnungen

Liste von RechnungenSammel-RechnungsstellungSammel-Verfolgung

Neue Rechnung erstellen

Zurück zur Liste

Rechnung an VereinRechnung an Person

1.) Grundauswahl für die Rechnung

Rechnungstyp	--- Bitte wählen ---	
Verein	--- Bitte wählen ---	
Auswertung Spielbetrieb	2019 / 2020	Vorrunde
Mitglieder Datenstand	03.11.2019	
Stichtage	01.01.2001	für Erwachsene/Jugend1
	01.01.2004	für Jugend1/Jugend2
	03.11.2019	für Jugend2/Jugend3
	03.11.2019	für Jugend3/Jugend4

➡ Grundauswahl treffen