



System-Updates

Januar 2024

Version 1.0

<http://www.Web4Sport.de>
<http://www.HenkeSoftware.de>

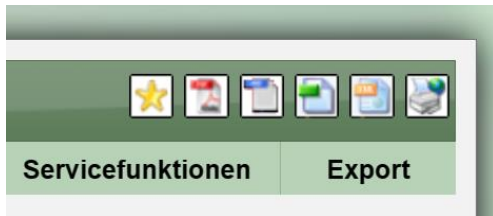
*Henke
Software*

Inhaltsverzeichnis

1 Neue Icons in Themenüberschriften (Spielbetrieb)	3
2 Funktion ‚Favoriten‘ entfernt	4
3 TTVSH Homepage Design und Farbgebung	5
3.1 Konfiguration.....	5
3.2 Farbschema	5
3.3 Seitenlayout	6
4 Erweiterung TT-TurnierCenter (Tischtennis)	7
4.1 Auslosung	7
4.2 Teilnehmerliste	7
4.2.1 TT-Turnier 10.03	7
4.2.2 TT-TurnierCenter	7
4.3 Turniere aufnehmen und ändern.....	8
4.3.2 Neues Turnier erstellen	8
4.3.3 Turnier bearbeiten	9
5 Rechnungsversand mit Link	10
5.1 Konfiguration	10
5.2 Verschiedene Vorlagen (Templates).....	11
5.3 Zusendung einer Rechnung	12
5.4 Zusendung einer Mahnung.....	13
6 Saison per Kalenderjahr (Fußball)	14
7.1 Konfiguration	14
7.2 Auswirkung	14
7.2.1 Optische Anzeige	14
7.2.2 Zeitliche Grenzen	14
7.3 Anzeige in Verbandsverwaltung	15
7.4 Anzeige in Vereinsverwaltung.....	16
7.5 Anzeige in Exporten	17
7.6 Anzeige in Öffentlicher Bereich	18
8 Fehlerkorrektur bei Link zu Datenbericht	19
9 Verbandsspielplan mit geplanten Spielen	20
10 Dokumente als Anleitungen	21
10.1 Konfiguration	21
10.2 Anleitungen verwalten	21
10.3 Anleitungen anzeigen.....	23

1 Neue Icons in Themenüberschriften (Spielbetrieb)

Innerhalb von Themenüberschriften werden vom System verschiedene Icons angeboten, um die Inhalte in verschiedene Formate zu exportieren: PDF, Excel, Drucken, etc.



Diese Icons wurden vor vielen Jahren so angelegt, dass die sich vom Hintergrund abheben, aber ebenfalls mit verschiedenen Farbdesigns harmonisieren.

Wir haben diese Icons mit einem moderneren Design ersetzt. Um die Icons jedoch für die unterschiedlichen Farbdesigns nutzbar zu machen, haben wir den Hintergrund hinter den Icons abgedunkelt. Dadurch heben sich die neuen Icons ohne weißen Rand besser ab.

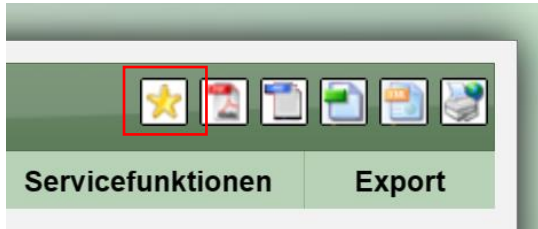


2 Funktion ‚Favoriten‘ entfernt

Die Funktion der „Favoriten“ war zu Beginn des aktuellen Systems im Jahr 2011 sehr hilfreich, ist mittlerweile jedoch nicht mehr zeitgemäß.

Daher haben wir die Funktion der Favoriten aus dem System entfernt.

- 1) Das Icon, um Favoriten aufzunehmen, wurde entfernt.



- 2) Das Favoriten Menü in „Mein Bereich“ wurde entfernt.

3 TTVSH Homepage Design und Farbgebung

Es wurde ein neues Design für den TTVSH entwickelt und implementiert.

3.1 Konfiguration

Die neue Homepage-Darstellung und das neue Farbdesign kann in der Konfiguration der Verbandsverwaltung aktiviert werden.



Bitte beachten sie, dass diese Änderung sofortigen Einfluss auf die Darstellung hat! Die Änderung wird augenblicklich für alle Nutzer übernommen.

3.2 Farbschema

Das neue Farbschema ist Blautönen orientiert.



3.3 Seitenlayout

Das Seitenlayout wurde komplett überarbeitet und die einzelnen Elemente im System wurden neu strukturiert. Hier eine Kurzübersicht über die Änderungen:

- Neues Rahmendesign für Desktop und Mobil
- Neue Haupt-Navigation für Desktop und Mobil
- Neue Startseite mit News, Terminen, Turnieren und Sponsoren
- Keine Navigation auf der linken Seite für verschiedene Seitenelemente
- Neue Skyscraper Werbung links neben der Seite
- Verwaltung und Anzeige von Sponsoren
- Hervorhebung von wichtigen News
- Tiefere Einbindung vom TurnierCenter (keine Verwendung mehr vom Turnier-Planer)
- Neue Kopfleiste für den Landesverband
- Neuer Seiten-Footer mit Verbandsinformationen
- Übersicht über die anderen Teilverbände (Bezirke/Kreise) des TTVSH

4 Erweiterung TT-TurnierCenter (Tischtennis)

4.1 Auslosung

Den Meldeschluss haben wir bereits im Zuge von TT-Turnier 10 erweitert, so dass statt dem Datum ebenfalls auch eine Uhrzeit angegeben werden kann. Diese Option haben wir jetzt ebenfalls für das Feld „Auslosung“ vorgenommen. Hier kann jetzt ebenfalls eine Uhrzeit eingetragen werden.

Anmeldung		
Startberechtigung	Jugend 13: 01.01.2011 und jünger Jugend 19: 01.01.2005 und jünger	
Meldeschluss	18.08.2023	<input checked="" type="radio"/> (Ende des Tages) <input type="radio"/> 18:00
Auslosung		<input checked="" type="radio"/> (Ende des Tages) <input type="radio"/> 18:00
Individ. Anmeldung	Nicht möglich (Verband) ▼	

Die Anzeige im Turnierplaner und TT-TurnierCenter erfolgt entsprechend.

4.2 Teilnehmerliste

Die Teilnehmerliste, welche im TT-TurnierCenter angezeigt wird, soll erweitert werden, so dass nicht nur Online-Anmeldungen, sondern alle Spieler angezeigt werden, welche für das Turnier zu Klassen gemeldet sind.

4.2.1 TT-Turnier 10.03

Mit der Version 10.03 wird eine Erweiterung hierzu aufgenommen. Wenn sie Daten einer Spielklasse veröffentlichen (z.B. Ansetzung, Spielplan oder Ergebnisse) werden ebenfalls die Anmeldungen der Spieler aus TT-Turnier an das Online-System übermittelt. Dadurch liegt die Anmeldung aller Spieler zu den Klassen vor und kann online angezeigt werden.

4.2.2 TT-TurnierCenter

Die Anzeige der Anmeldungen in TT-TurnierCenter wurde erweitert, so dass die Online-Anmeldung nicht mehr relevant ist, sondern die Zuweisung von Spielern zu Klassen. Dadurch können alle Spieler angezeigt werden, in Abhängigkeit zu der Spielklasse.


4.3 Turniere aufnehmen und ändern

Der TT-Turnierplaner soll nicht mehr über die TTVSH-Seite verwendet, werden, sondern nur noch das TT-TurnierCenter. Das hat jedoch zur Folge, dass die Erstellung von Turnieren und die Bearbeitung auch über das TurnierCenter möglich sein muss.

4.3.1.1 Der Nutzer-Bereich

Wir haben einen neuen Hauptbereich aufgenommen: Nutzer



Dieser Bereich richtet sich speziell an alle Personen, die Turniere ausrichten. Hier können neue Turniere erstellt, und bestehende Turniere bearbeitet werden. Um diesen Bereich einsehen zu können, müssen sie sich mit dem Web4Sport-NutzerAccount am System anmelden.



TurnierübersichtDeutschland-KarteTurnier suchenNutzer

Was ist das TT-Turnier Ergebnis-Center?

Henke Software bietet mit TT-Turnier und TischtennisLive ein System an, welches sowohl die Planung eines Turnieres, die Online-Anmeldung, als auch die Veröffentlichung von Ergebnissen bedienen kann.



Das Ergebnis-Center bietet eine neue Darstellung der Turniere und Ergebnisse. Du findest Tabellen, Matrix-Ansichten und auch den KO-Baum. Für zukünftige Turniere kannst du dich direkt online mit deinem TischtennisLive-Account anmelden.

Nutzerbereich - Turniere anlegen & bearbeiten

Nutzer: Henke Software

1.) Neues Turnier aufnehmen

Zu welchem Verband gehört das Turnier vorrangig:

Bitte Verband auswählen

Neues Turnier starten

2.) Turnier bearbeiten

Turnier bearbeiten

☒ Alle Turniere☐ Die letzten 12 Monate

Anzeigen

iuhuhuhuihi

Zeitraum09.11.2023 - 14.11.2023

Bearbeiten

Turnier bearbeiten

uigfcvztuf ztftzf tzf tz

Zeitraum09.11.2023 - 14.11.2023

Bearbeiten

Turnier bearbeiten

LRT der Mädchen / Jungen 19 und 13 / 2023

Zeitraum09.09.2023 - 10.09.2023

BeschreibungLandesranglistenturnier der Mädchen / Jungen 19 und 13 in Tritttau

Ausgangspunkt22048 Tritttau

4.3.2 Neues Turnier erstellen

Um ein neues Turnier zu erstellen, wählen sie zunächst aus, zu welchem Verband das Turnier vorrangig gehört. (die können später auswählen, bei welchen Verbänden das Turnier auf der Seite angezeigt werden soll)

1.) Neues Turnier aufnehmen

Zu welchem Verband gehört das Turnier vorrangig:

Kreisverband Plön

Neues Turnier starten

Updates Januar 2024

Seite 8 / 23

Nach dieser Auswahl wird das Formular für die allgemeinen Turnierinformationen angezeigt. Sie können Daten aus einem ihrer früheren Turniere kopieren (Vorlage laden).

Nutzerbereich - Turniere anlegen & bearbeiten

Nutzer: Henke Software

Neues Turnier Zurück zur Liste

Daten von einem anderen Turnier als Vorlage laden (optional)

Vorlage wählen 2. Ranglistenturnier Saison 2015/2016, 12.12.21 Vorlage laden

Turnierinformationen

Allgemeine Turnierinformation

Titel	<input type="text"/>
Zeitraum	<input type="text"/> - <input type="text"/>
Beschreibung	<input type="text"/>
Turnier-Link	https:// <input type="text"/>
Titel:	<input type="text"/>
Ergebnis-Link	<input type="checkbox"/> Ergebnisse werden unter dem Link veröffentlicht
Modus	<input type="text"/>
Dateianhang	<input checked="" type="radio"/> Neu: Datei auswählen Keine Datei ausgewählt Dateischutz: <input checked="" type="radio"/> Kein Schutz <input type="radio"/> Angemeldete Nutzer <input type="radio"/> Sonderberechtigung <div style="background-color: red; color: white; padding: 2px; font-size: 0.8em;">Für die Genehmigung des Turnieres in diesem Verband ist es Voraussetzung, die Turnierausschreibung anzuhängen.</div>
Spiel-Anzeige	<input type="text"/> Alle Spiele anzeigen

Das Menü entspricht dem gleichen Menü aus dem Turnierplaner.

Nachdem der Button „Änderungen speichern“ geklickt wurde, wurde das Turnier aufgenommen, und sie können beginnen, die Daten weiter anzupassen (z.B. Online Anmeldung und Verbandseinbindung).

4.3.3 Turnier bearbeiten

In der linken Navigation finden sie die verschiedenen Bereich.

Auf einem mobilen Gerät wird die Navigation im Hauptbildschirm mit angezeigt.

Alle weiteren Funktionen entsprechen den Funktionen aus dem Turnierplaner und wurden 1:1 übernommen.

5 Rechnungsversand mit Link

5.1 Konfiguration

In der Verband-Konfiguration können sie festlegen, ob sie die Emails mit PDF-Dokument oder mit Link in die Vereinsverwaltung wollen.

The screenshot shows the 'Verbandsverwaltung: TTV Schleswig-Holstein e.V.' configuration page. The left sidebar lists various management areas, with 'Konfiguration' highlighted. The main area has tabs for 'Allgemein', 'Funktionäre', 'Darstellung', 'Antrag & Mitglieder', 'Rechnungswesen' (selected), and 'Spielbetrieb'. Under 'Rechnungswesen - Einstellungen', the 'Rechnungen' section is expanded. It contains settings for 'Texte', 'Rechnungsempfänger', 'PDF-Rechnung versenden', 'Mahnverfahren', 'Zahlungstyp', 'Lastschrift', and 'Strafen'. The 'PDF-Rechnung versenden' dropdown menu is open, showing options: 'Email mit Link zusenden (Link zur Vereinsverwaltung)', 'Email mit PDF-Rechnung zusenden (Standardwert bis Mitte 2024!)', 'Email mit Link zusenden (Link zur Vereinsverwaltung)', and 'Email mit PDF-Rechnung zusenden'. The 'Email mit Link zusenden (Link zur Vereinsverwaltung)' option is selected. The 'Mahnverfahren' dropdown is also open, showing 'Email mit PDF-Rechnung zusenden' as the selected option.

Standardmäßig ist aktuell noch „Email mit PDF-Versand eingestellt“. Sie können diese Einstellung jederzeit auf „Link“ oder „PDF“ anpassen.

Es ist zu beachten, dass wir Mitte 2024 den Standardwert auf „Link“ ändern werden. Haben sie bis dahin keine Änderung vorgenommen wird Ihre Einstellung automatisch auf „Link“ angepasst.

5.2 Verschiedene Vorlagen (Templates)

In den E-Mail-Templates gibt es jetzt 4 Vorlagen für die Zustellung von Rechnungen.

Verbandsverwaltung: TTV Schleswig-Holstein e.V.

Benachrichtigung

Benachrichtigungen Einstellung-Kopie

Email Typ	Template	Zuordnung
Forum - Neuer Eintrag	Standard	2 Personen
Funktion - Ehrung Genehmigung/Ablehnung	Standard	0 Personen
Funktion - Ehrungsantrag	Standard	0 Personen
Funktion - Ehrungsweiterleitung	Standard	0 Personen
Jugendantrag - Ablehnung durch Verband	Standard	4 Personen
Jugendantrag - Änderung Aufsichtsperson	Standard	2 Personen
Jugendantrag - Antragstellung durch Verein	Standard	4 Personen
Jugendantrag - Genehmigung durch Verband	Standard	5 Personen
Jugendantrag - Revidieren durch Verein	Standard	5 Personen
Jugendantrag - Streichung durch Verband	Standard	5 Personen
Mannschaft - Änderung eines Mannschaftsführers	Standard	2 Personen
Mannschaft - Genehmigung der Aufstellung	Standard	3 Personen
Mannschaft - Genehmigung der Mannschaft	Standard	3 Personen
Mannschaft - Meldung der Aufstellung	Standard	3 Personen
Mannschaft - Meldung der Mannschaft	Standard	4 Personen
Mannschaft - Nachträgliche Änderung der Aufstell.	Standard	3 Personen
Mannschaft - Verzichtserklärung	Standard	5 Personen
Mannschaft - Zurückziehen/Streichen/Löschen	Standard	5 Personen
Rechnung - Bezahl	Standard	5 Personen
Rechnung - Mahnung (Dokument)	Standard	5 Personen
Rechnung - Mahnung (Link)	Standard	0 Personen
Rechnung - Versand an Verein (Dokument)	Standard	5 Personen
Rechnung - Versand an Verein (Link)	Standard	0 Personen
Sonderberechtigung - Ablehnung	Standard	0 Personen

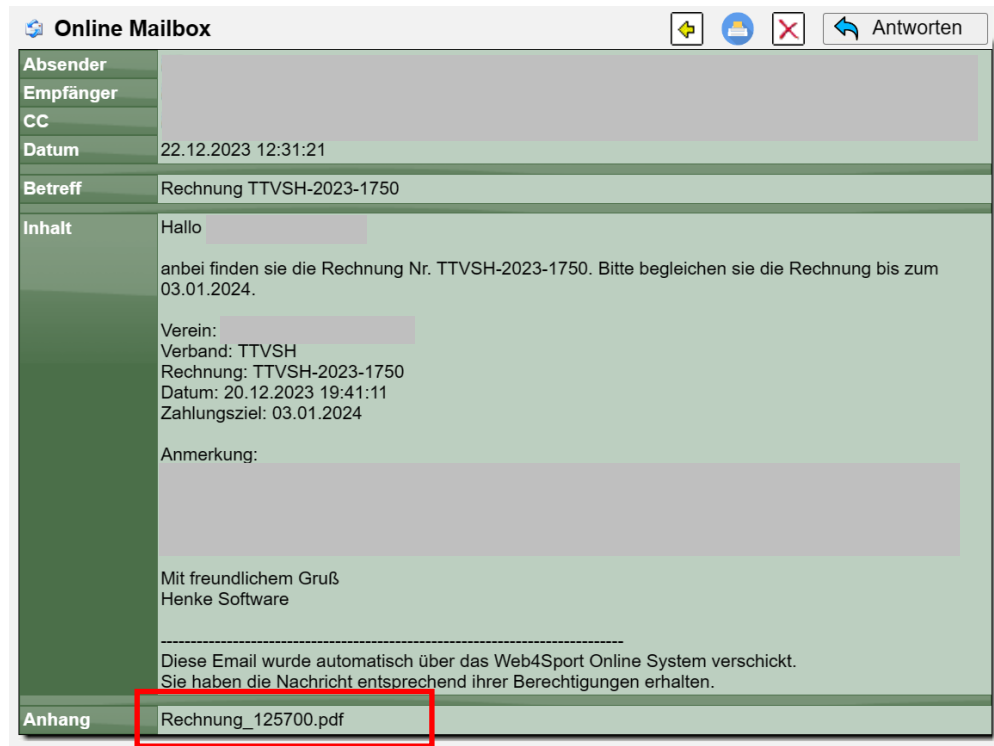
Die Vorlagen, welche entsprechend der Konfiguration nicht in Verwendung sind, werden in grauer Schrift angezeigt.

Bitte beachten sie, dass sie hier für die anderen Emails mit Links ggf. eintragen müssen, welche Personen die Emails bekommen sollen.

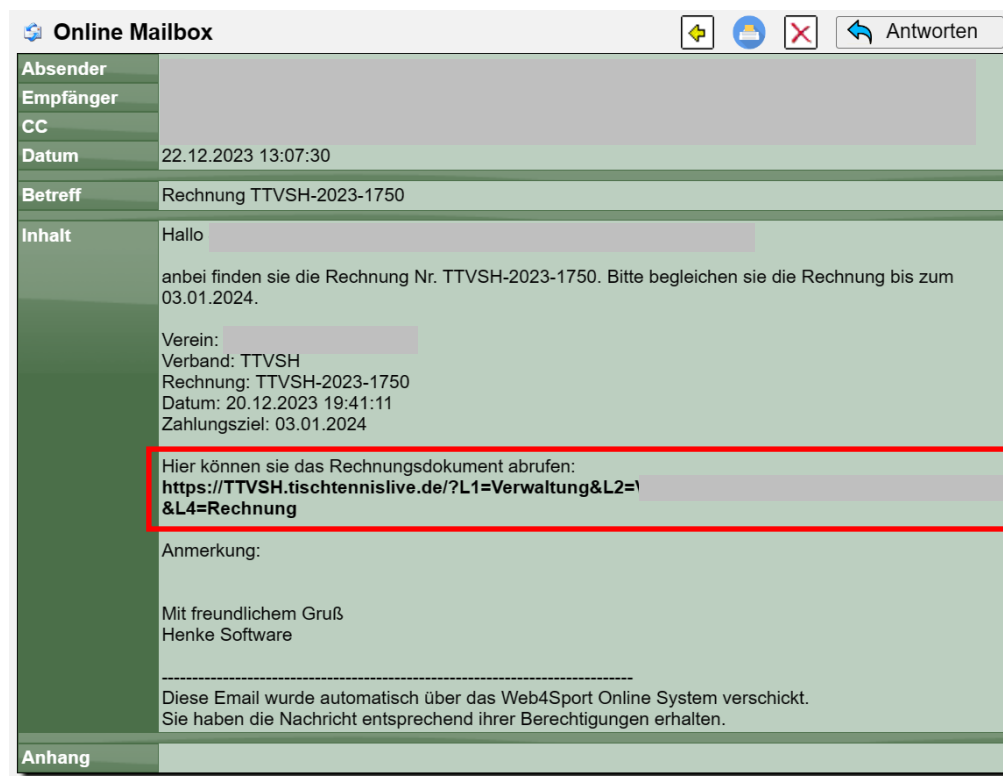
5.3 Zusendung einer Rechnung

In Abhängigkeit zu der Konfiguration wird eines der beiden Templates verwendet, und entweder der Link oder das PDF-Dokument mitgeschickt

Versand mit PDF Dokument:



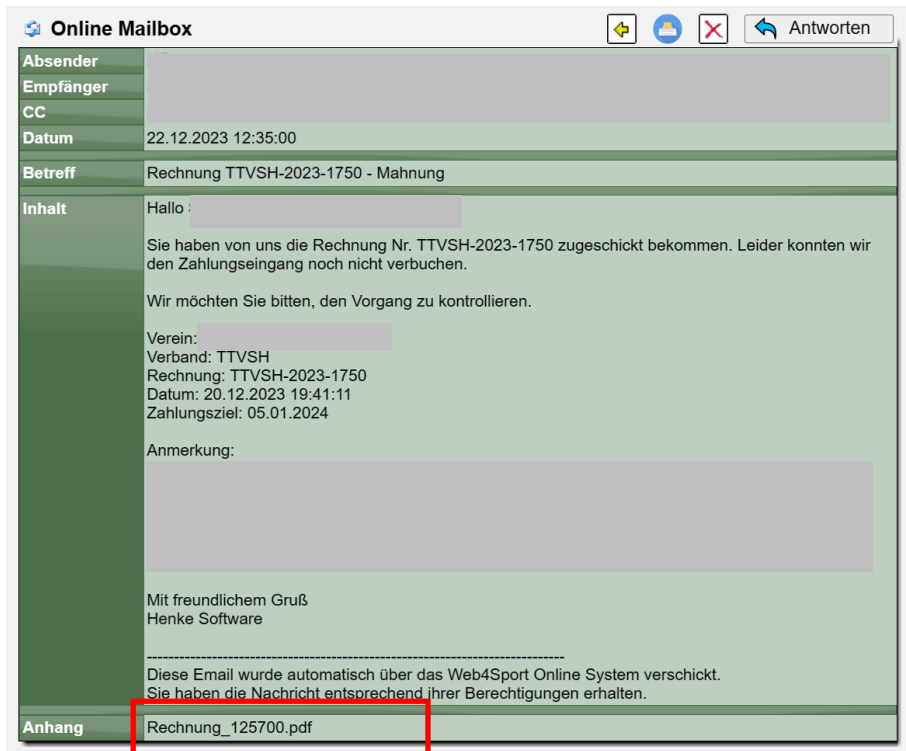
Versand mit Link zu der Vereinsverwaltung:



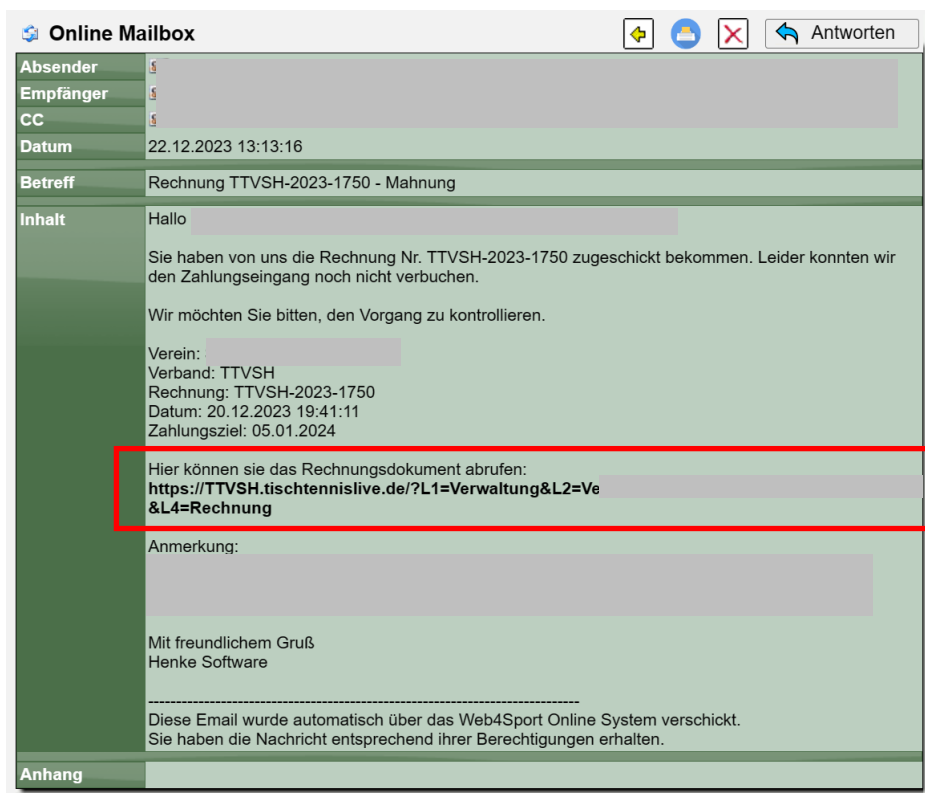
5.4 Zusendung einer Mahnung

In Abhängigkeit zu der Konfiguration wird eines der beiden Templates verwendet, und entweder der Link oder das PDF-Dokument mitgeschickt

Versand mit PDF Dokument:



Versand mit Link zu der Vereinsverwaltung:



6 Saison per Kalenderjahr (Fußball)

- Standardmäßig wird eine Saison von Sommer bis Sommer verwendet. Die Anzeige ist daher z.B. 2022/23
- Im BSV Hamburg Fußball wird ein Kalenderjahr verwendet, Saison 2023

7.1 Konfiguration

Über die Konfiguration in der Verbandsverwaltung können sie einstellen, ob die Anzeige und das Verhalten nach Saison (1.7.-30.6.) oder Kalenderjahr (1.1.-31.12.) erfolgen soll.

The screenshot shows the 'Verbandsverwaltung: Betriebssportverband Hamburg' configuration page. The left sidebar contains a tree view with 'Konfiguration' highlighted. The main content area has tabs for 'Allgemein', 'Funktionäre', 'Darstellung', 'Antrag & Mitglieder', 'Rechnungswesen', and 'Spielbetrieb'. The 'Spielbetrieb' tab is active, showing 'Saisoneneinstellungen'. Under 'Einstellungen', the 'Darstellung' dropdown is set to 'Kalenderjahr (z.B. 2023)'. Below this, the 'Datenübernahme' section shows 'Teamwünsche' set to 'Teamwünsche von Vorrunde auf Rückrunde übernehmen'. A 'Änderungen speichern' button is at the bottom.

Direkt nach der Übernahme der Einstellung wird die Anpassung aktiv, entsprechend den nachfolgenden Beispielen.

7.2 Auswirkung

Diese Einstellung hat 2 Auswirkungen

7.2.1 Optische Anzeige

Die optische Anzeige wechselt von der Saisonansicht (z.B. 2023/24) zu der Jahresansicht (z.B. 2023).

7.2.2 Zeitliche Grenzen

Das System hat an verschiedenen Stellen zeitliche Grenzen für automatische Funktionen. Diese Grenzen sind bei der normalen „Saison“-Einstellung auf den Saisonwechsel zum 1.7. ausgerichtet. Diese Grenzen werden bei der Umstellung der Einstellung auf den 1.1. gesetzt. (Beispielsweise Saisonstart oder Voreinstellung für Spieleplanung)

7.3 Anzeige in Verbandsverwaltung

Nachfolgend finden sie verschiedene Beispiele für die Anpassung in der Verbandsverwaltung.

Spielbetrieb – Übersicht über Wettbewerbe

Verbandsverwaltung: Betriebssportverband Hamburg					
Spielbetrieb					
Wettbewerbe Saison 2023 (19 Einträge)					
Wettbewerb Name	Typ	Einteilung	Teams	Verantwortlich	Verband
Erwachsene	Pokalwettbewerb	Herren	37	Rohde	BSV-Hamburg-FB
Erwachsene A	Regulärer Spielbetrieb	Herren	7	Rohde	BSV-Hamburg-FB

Spielbetrieb – Filterung der Wettbewerbe

Filter				
Verband	Einteilung	Wettb. Typ	Saison	Sortierung
BSV-Hamburg-FB	Alle	Alle	2023	Wettbewerb-Name
				Filtern

Spielbetrieb – Wettbewerb Detailansicht

Erwachsene A (Herren) - 2023						Zurück zur Liste
Übersicht	Daten	Teams	Spielplan	Kontrolle	Kommunikation	

Spielbetrieb – Wettbewerb Spielplangenerator

Spielplan Generator - Zugewiesenen Teams	
Wochen-Vorlagen laden	Spielwochen auswählen
Bitte wählen <input type="button" value="Laden"/>	Spielwoche 1 KW 6 (06.02.2023 - 12.02.2023)
	Spielwoche 2 KW 7 (13.02.2023 - 19.02.2023)
	Spielwoche 3 KW 8 (20.02.2023 - 26.02.2023)
	Spielwoche 4 KW 9 (27.02.2023 - 05.03.2023)

7.4 Anzeige in Vereinsverwaltung

Mannschaften – Übersicht

Mannschaften

Liste der MannschaftenAufstellungsübersicht

Mannschaften (2023 - Vorrunde)2023 - Vorrunde ▾

Regulärer Spielbetrieb

Team	Status	Spieler	Staffel/Gruppe
1. Alte Herren Kleinfeld	Mannschaft genehmigt	0 Spieler	Ü32 S

Mannschaften – Detailansicht




 1. Alte Herren Kleinfeld, Aluminium Hamburg (2023 Vorrunde) Zurück zur Liste

AllgemeinEinstellungAufstellungMannschaftsführerSportstätte





Statistiken Export

Statistiken

Daten Statistiken (Excel)

Mitglieder-/Adressliste	CSV		~100kb
Funktionäre	CSV		~30kb
Antragsübersicht	CSV		~300kb

Spielbetrieb (PDF/Excel/XML/HTML)

Tabellenübersicht 2023	HTML	HTML	
Vereinsspielplan 2023 - Vorrunde (Jan-Juni)	CSV		~50kb
Vereinsspielplan 2023 - Rückrunde (Juli-Dez)	CSV		~50kb
Heimspielplan 2023 - Vorrunde (Jan-Juni)	CSV		~30kb
Heimspielplan 2023 - Rückrunde (Juli-Dez)	CSV		~30kb

7.5 Anzeige in Exporten

Export Oberfläche Verbandsverwaltung

Übersicht Spielbetrieb

Einstellungen

Verband

Alle Verbände

Saison

2023

Teammeldung

☐ Information der

Vorrunde

Excel-Export

E	F	G	H
Spielbetrieb - Übersicht 2023			
Spielnu	Tabellenberechni	Platzgroesse	Spiellaenge
SenGr	PlusPkt > Diff.Pkt > D	68 * 105 Meter	2x 45 Minuten

PDF-Export

Betriebssportverband Hamburg

Leiter: Roland Rohde
Jürsweg 15
22111 Hamburg

Tel (p):040-63946641
Email:monika.sulger@gmx.de

Tabelle

Erwachsene S (2023)

Plz	Mannschaft	ST	S	U	N	Tore	Diff	Punkte
1	Hansa Taxi	5	5	0	0	29:13	16	15

XML-Export

```
<Ergebnistabelle>
  <Verband>Betriebssportverband Hamburg</Verband>
  <Liga>Erwachsene S (2023)</Liga>
  <Ligalink>https://BSV-Hamburg.web4fussball.de/?L1=Ergebnisse&L2=Fussb.
  <Datum>22.12.2023</Datum>
  <Zeit>15:15</Zeit>
  <Content>
    <Mannschaft>
```

7.6 Anzeige in Öffentlicher Bereich

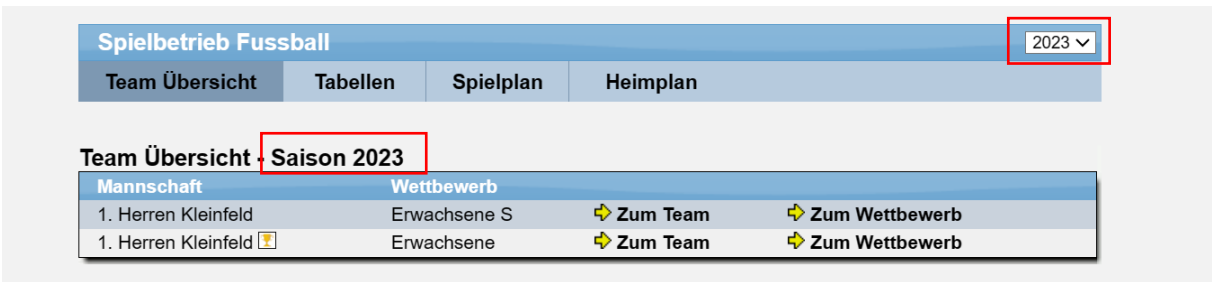
Navigationsleiste



Staffelnavigation



Verein-Spielbetrieb



8 Fehlerkorrektur bei Link zu Datenbericht

Wir bieten für jeden Nutzer die Möglichkeit an, einen Datenbericht über die gespeicherten Daten im System anzufordern. Der Bericht kann über den „Mein Bereich“ angefordert werden.

Hierbei hatte sich ein Fehler eingeschlichen, so dass der Link zu dem Bericht, welcher per E-Mail zugestellt wird, einen Fehler enthielt.

Diesen Link haben wir jetzt korrigiert.

9 Verbandsspielplan mit geplanten Spielen

Das System bietet die Möglichkeit, geplante Spiele bereits aufzunehmen, auch wenn die genauen Teams noch nicht feststehen. Dies kann hilfreich sein insbesondere für Relegation und Pokal, um den Zeitplan und den Ablauf aufzuzeigen.

Diese geplanten Spiele wurden bislang beim Export des Verband-Spielplan nach Excel nicht mit ausgegeben. Dieses haben wir jetzt erweitert, so dass auch diese Spiele dort erscheinen.

10 Dokumente als Anleitungen

10.1 Konfiguration

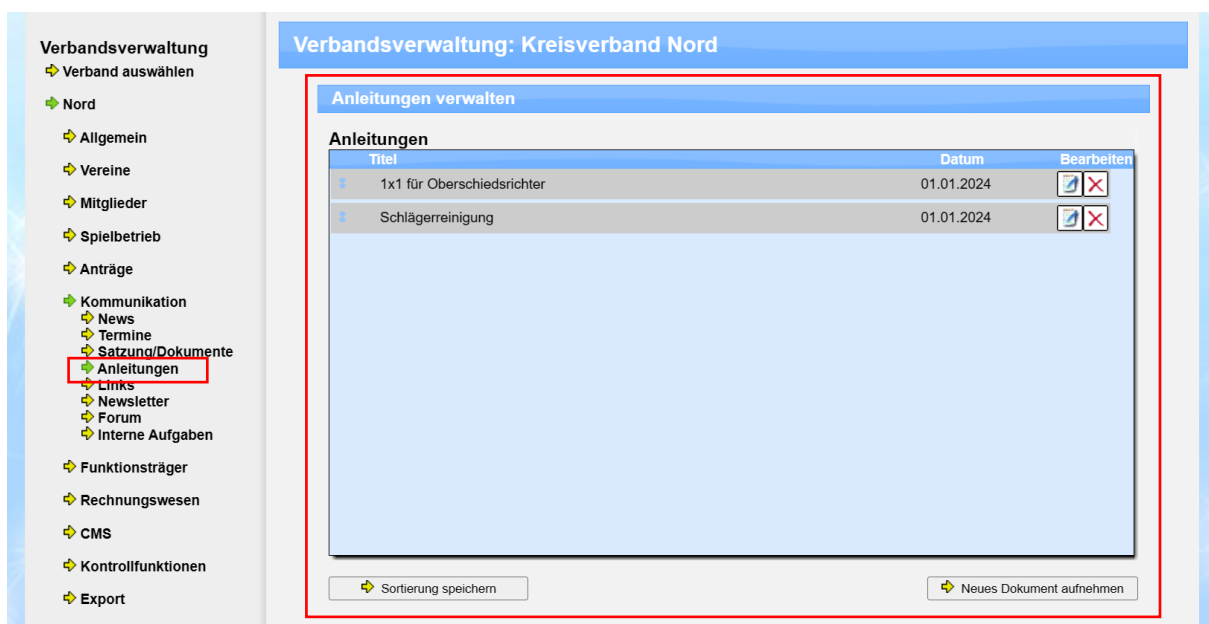
Standardmäßig werden die Anleitungen nicht im öffentlichen Bereich angezeigt. Sie können aber über die Verband-Konfiguration aktiviert werden.



Durch die Aktivierung wird ein neuer Eintrag in der Navigation im öffentlichen Bereich hinzu gefügt.

10.2 Anleitungen verwalten

Für die Verwaltung der Anleitungen wurde ein neuer Bereich in der Verbandsverwaltung unter „Kommunikation“ aufgenommen.



Die generelle Funktion ist vergleichbar mit „Satzung/Dokument“. Es können mehrere Einträge für den Verband aufgenommen werden, wobei neben dem Titel auch ein Dokument, eine Beschreibung und bis zu 3 Links aufgenommen werden können.

Anleitungen verwalten

Neue TTVSH Homepage

Anleitung Titel	Neue TTVSH Homepage		
Erstellungsdatum	29.12.2023		
Änderungsdatum	01.01.2024	Datum der letzten Änderung	01.01.2024
Beschreibung	<p>Liebe Sportfreunde,</p> <p>nach über 15 Jahren mit TischtennisLive haben wir beschlossen das Design der Homepage zu modernisieren. Auch wenn ihr über das gewohnte Grün gleich wusstet, hier bin ich beim Tischtennis, haben wir beschlossen die Farben in Blau-Akzente zu verändern.</p> <p>Eine wichtige Änderung war für uns, die „alte“ Startseite des TTVSH durch die Startseite von TischtennisLive zu ersetzen.</p> <p>Damit haben wir nun alle Informationen auf einer Seite und sind damit deutlich aktueller als vorher.</p>		

Dateianhang

Dateianhang	<input type="button" value="Datei auswählen"/> Keine Datei ausgewählt	
	erlaubte Dateien: gif, png, jpg, bmp, zip, pdf, xls, txt, rtf, doc / 4MB maximal	
Vorhandener Dateianhang:	Dokumentation+Änderung+der+Homepage+TTVSH+Jan-2024.pdf	<input type="checkbox"/> Datei löschen
Dateischutz	Kein Schutz <input type="button" value="v"/>	

Link's zu externen Seiten


Link 1	HTTPS://	<input type="text"/>
Link Titel 1		<input type="text"/>
Link 2	HTTPS://	<input type="text"/>
Link Titel 2		<input type="text"/>
Link 3	HTTPS://	<input type="text"/>
Link Titel 3		<input type="text"/>

Verband-Einbindung

Wählen sie Verbände aus, an welche der Eintrag weiter verteilt werden soll:

- ☒ TTV Schleswig-Holstein e.V.
 - ☒ Bezirk I
 - ☒ Kreisverband Nord
 - ☒ Kreisverband Nordfriesland
 - ☒ Bezirk IV
 - ☒ Kreisverband Lauenburg

Alle auswählen Keine auswählen

 Änderungen speichern

[Zurück zur Liste](#)

Darüber hinaus können sie die Anleitung auch an andere Verbände „vererben“, indem sie angeben, in welche anderen Verbände dieser Eintrag ebenfalls angezeigt werden soll.

10.3 Anleitungen anzeigen

Die Anleitungen sind unter dem Eintrag Dokumente (bzw. Satzung & Ordnung) zu finden. Die Seite für die Anleitungen listet zunächst alle Einträge von diesem Verband, und direkt danach auch alle anderen Anleitungen, welche von einem anderen Verband an diesen Verband „vererbt“ wurden.

Kreisverband Nord TischtennisLive Online Sportverwaltung

Startseite Spielbetrieb Verbände News Termine **Verband** Service

Anleitungen

1x1 für Oberschiedsrichter
Wie groß ist die Boxen Größe auf Bundes und Landesebene? ●
Bundesebene : 7x14 Meter
RL- OL : 6x12 Meter
Alle tieferen Klassen : 5x10 Meter
Ersteller: **Henke Software** (13.09.22), Änderung: **Henke Software** (01.01.24)

Schlägerreinigung
Reinigung der Schläger während Spiels ●
Ein Abwischen des Schlägers am Trikot oder mit dem an den Tisch (i
Falls mit der "Reinigung" des Schlägers
eine Säuberung mit Schwamm/Lappen, Wasser oder Reinigungsmitt
wird, so ist dies nicht erlaubt, obwohl der Seitenwechsel selbst eine e
darstellt.
Die TT-Regeln schreiben vor, dass die Spieler ihre
Schläger in den Pausen auf dem Tisch liegen lassen, sofern ihnen ni
Damit soll sichergestellt werden, dass ein Schläger
genau in der Beschaffenheit für das gesamte Spiel verwendet wird, w
Begegnung durch den Schiedsrichter (oder Schlägerkontrolleur) gepr
durch den Gegner in Augenschein genommen wurde.
Ersteller: **Henke Software** (01.01.24), Änderung: **Henke Software** (01.01.24)

Was wird neu in 2024?
Datei: **Dokumentation+Änderung+der+Homepage+TTVSH+Jan-20**
Im Jahr 2024 stehen einige Änderungen an, darunter:
Tethered Caps: Nicht ablösbare Flaschendeckel
Pfand auf weitere Getränkeflaschen
Kennzeichnungspflicht zur Haltungsform bei Schweinefleisch
Wegfall der Steuererleichterung in der Gastronomie
Ersteller: **Henke Software** (01.01.24), Änderung: **Henke Software** (01.01.24)

Nutzung von Live-Spielbericht
Datei: **LiveBericht_Handbuch.pdf**
Ersteller: **Henke Software** (06.02.22), Änderung: **Henke Software** (01.01.24)

Neue TTVSH Homepage
Datei: **Dokumentation+Änderung+der+Homepage+TTVSH+Jan-20**
Liebe Sportfreunde,
nach über 15 Jahren mit TischtennisLive haben wir beschlossen das T
Auch wenn ihr über das gewöhnnte Grün gleich wusstet, hier bin ich be
Blau-Akzente zu verändern.
Eine wichtige Änderung war für uns, die „alte“ Startseite des TTVSH d
Damit haben wir nun alle Informationen auf einer Seite und sind damit
Im Einzelnen werden folgende Änderungen durchgeführt:

2 Anleitungen von Kreisverband Nord

3 Anleitungen von anderen Verbänden